

資金移動をするには

手順 1 業務を選択



① **資金移動**をクリックしてください。
ドロップダウンメニューが表示されます。

② **お取引**をクリックしてください。

手順 2 作業内容を選択

トップ > 資金移動 > お取引

2017年01月25日 19時03分26秒 CIBMAK02

資金移動データ選択

資金移動データの新規作成、または、登録済データの承認・送信操作を行います。

新しくデータを登録

新しい資金移動データを作成する場合は、「資金移動データ登録」ボタンを押してください。

(1) → **資金移動データ登録**

登録済データの操作

登録データの承認・送信に進む場合は、対象データを選択して、「承認」ボタン・「送信」ボタンを押してください。
登録データの削除に進む場合は、対象データを選択して、「削除」ボタンを押してください。
登録データの詳細を参照する場合は、対象データを選択して、「詳細」ボタンを押してください。

承認 **送信** **削除** **詳細** ←(2)~(4)

選択 必須	状態	送信期限	支払元口座	合計件数 合計金額	承認者へのコメント	最終更新日 最終更新者
①	送信 期限切れ	資金移動 2017年01月24日 22時50分	本店 普通 11111111	1件 100,000円	資金移動データ	2017年01月05日 17時31分29秒 法人 太郎
②	承認済	資金移動 2017年01月25日 22時50分	本店 普通 11111111	1件 100,000円	資金移動データ	2017年01月05日 17時31分29秒 法人 太郎
③	承認済	資金移動 2017年01月25日 22時50分	本店 普通 11111111	2件 521,300円	資金移動データ	2017年01月05日 17時31分29秒 法人 太郎
④	承認済	資金移動 2017年01月20日 13時56分	本店 普通 22222222	1件 100,000円	資金移動データ	2017年01月05日 17時31分29秒 法人 太郎
⑤	承認済	資金移動 2017年01月19日 13時56分	本店 普通 11111111	3件 297,480円	資金移動データ	2017年01月05日 17時31分29秒 法人 太郎
⑥	送信済	資金移動 2017年01月19日 13時56分	本店 普通 33333333	3件 3,000,000,000円	コメント	2017年01月05日 17時31分29秒 法人 太郎

承認 **送信** **削除** **詳細**

1 ご注意事項

登録データの修正はできませんので、ご注意ください。修正を行う場合は、登録データを削除の上、再度資金移動データを作成してください。

① 実施する操作に合わせてボタンをクリックしてください。

(1) 資金移動データを作成する場合	1. 資金移動データ登録 をクリックしてください。 ➤ 手順 3 へ遷移
(2) 資金移動データを承認する場合	1. 対象データを選択して、 承認 をクリックしてください。 ➤ 手順 8 へ遷移 ※承認権限がある場合に表示されます。
(3) 資金移動データを送信する場合	1. 対象データを選択して、 送信 をクリックしてください。 ➤ 手順 10 へ遷移 ※送信権限がある場合に表示されます。
(4) 登録済データを削除する場合	1. 対象データを選択して、 削除 をクリックしてください。 ➤ 手順 12 へ遷移

ご注意ください

登録データの修正はできません。
登録データの修正を行う場合は、登録データを削除し、資金移動データを再度作成してください。

ご注意ください

状態が「未承認」となっている登録データは送信できません。承認操作後に送信してください。
状態が「送信期限切れ」となった登録データは送信できません。登録データを削除し、振替・振込データを再度作成してください。

手順 3 支払元の口座を選択

トップ > 資金移動 > お取引

2017年01月25日 19時03分26秒

支払元口座選択

CIBMAN01

支払元口座を選択して、「次へ」ボタンを押してください。

承認者へのコメントの入力


承認者へのコメント 全角20文字（半角40文字）以内

支払元口座の選択

選択 必須	お取引店	科目	口座番号	口座名義人	口座コメント
<input type="radio"/>	本店	普通	11111111	約〃〃〃〃	オンライン用口座
<input type="radio"/>	本店	当座	99999999	約〃〃〃〃	

1 ご注意事項

ログイン中の利用者様に権限のない口座は表示されません。

- ① 承認者への連絡内容を入力してください。
- ② 支払元口座をご選択ください。
- ③ をクリックしてください。

ご注意ください

支払元口座をご選択後、操作途中で変更をすることができません。支払元口座を変更される場合は、最初から操作のやり直しをお願いします。

手順 4 資金移動先の口座を選択

トップ 資金移動 資金移動先 口座選択

2017年01月25日 19時03分26秒 CIBMAN02

資金移動データ選択 支払元口座選択 **資金移動先口座選択** 資金移動情報入力 資金移動データ登録確認 資金移動データ登録完了

資金移動先口座を選択します。

登録済みの口座から選択

(1) → 登録されている口座を検索する場合は、「口座検索へ」ボタンを押してください。

資金移動先口座を選択して、「次へ」ボタンを押してください。

表示順 指定なし ▼

選択	金融機関名	支店名	科目	口座番号	口座名義人	登録区分	状態
<input checked="" type="checkbox"/>	あいうえお銀行	本店	普通	2222222	おたけり	事前登録	
<input type="checkbox"/>	かきくけこ銀行	本店	普通	3333333	おたけり	都度指定	利用不可（金融機関）
<input type="checkbox"/>	さしすせそ銀行	本店	普通	4444444	おたけり	都度指定	利用不可（金融機関）
<input type="checkbox"/>	たちつてと銀行	本店	貯蓄	5555555	おたけり	都度指定	利用不可（科目）

表示順 指定なし ▼

次へ >

未登録の資金移動先口座を指定

当行の資金移動先口座を指定する場合は、「当行口座の選択」ボタンを押してください。

(2) → **当行口座の選択** >

他行の資金移動先口座を指定する場合は、「他行口座の検索」ボタンを押してください。

(2) → **他行口座の検索** >







総合振込先／給与・賞与振込先口座から選択

ファイル伝送（総合振込・給与振込等）で利用する口座マスタから資金移動先口座を選択する場合は、「口座マスタ検索へ」ボタンを押してください。

(3) → **口座マスタ検索へ** >

戻る

- ① 資金移動先の口座をご選択ください。

- | | |
|-----------------------------------------|----------------------------------------------------------------------------------------------------------------------------------------------------------------------------------------------------------------------------------------------------------------------------------------------------------------------------------------------------------------------------------------------------------------------------------------------------------------------------------------------------------------------------------------------------------------------------------------|
| <p>(1) 登録済み口座
への資金移動</p> | <p>1.登録済み口座一覧から資金移動先をご選択ください。</p> <p>※ 登録口座が 50 件を超える場合は、
  「前へ」「次へ」をクリックすることで表示されます。</p> <p>※ 状態が「利用不可(金融機関)」「利用不可(店舗)」の口座はご利用できません。</p> <p>2.をクリックしてください。</p> <p>➤ <u>手順 5へ遷移</u></p> <p>※ 登録口座を検索される場合は、
  をクリックしてください。</p> <p>➤ <u>[第 7 章 その他業務
資金移動先口座検索] <P7-35></u>
 をご参照ください。</p> |
| <p>(2) 未登録の口座
への資金移動</p> | <p>1.当行口座への資金移動をされる場合は、
  をクリックしてください。</p> <p>➤ <u>[第 7 章 その他業務
資金移動先口座検索] <P7-35></u>
 をご参照ください。</p> <p>2.他行口座への資金移動をされる場合は、
  をクリックしてください。</p> <p>➤ <u>[第 7 章 その他業務
資金移動先口座検索] <P7-35></u>
 をご参照ください。</p> |
| <p>(3) 総合振込等で
利用する口座
への資金移動</p> | <p>1.をクリックしてください。</p> <p>➤ <u>[第 7 章 その他業務ファイル伝送
マスタからの選択機能] <P7-36></u>
 をご参照ください。</p> |

手順 5 資金移動情報を入力

① 支払金額をご入力ください。

② 資金移動手数料をご選択ください。

(1) 当方負担	自動計算は行いません
(2) 先方負担	自動計算を行います

※ 資金移動手数料は「当方負担」が標準として選択されております。

③ 資金移動指定日をプルダウンからご指定ください。

※ カレンダーボタンをクリックして資金移動指定日を入力することも可能です。

④ 「依頼人名」「EDI 情報」「コメント欄」は必要に応じてご入力ください。

※ 「依頼人名」は口座名義人以外の名義を依頼人名として指定する場合にご入力ください。

※ 「EDI 情報」とは振込先が指定するお客さま識別番号で、振込先から依頼がある場合にご入力ください。

※ 「コメント欄」は取引履歴時にご確認できます。お客様のメモとしてご使用ください。

⑤ 資金移動取引に進む場合は、**入力完了**をクリックしてください。

※ ご入力情報をクリアする場合は、**クリア**をクリックしてください。

手順 6 資金移動データの登録確認

① **「支払元口座」「資金移動先口座」「支払金額」等に誤りがないこと**をご確認ください。

ご確認ください

● 資金移動手数料に「先方負担」をご選択された場合の金額計算方法について

＜資金移動金額（実際に振り込まれる金額です）＞
支払金額 - 先方負担手数料
＜合計支払金額（口座より引き落とされる金額です）＞
資金移動金額 + 資金移動手数料

● 資金移動手数料に「当方負担」をご選択された場合の金額計算方法について

先方負担手数料が「0 円」となるため、支払金額と資金移動金額は同じとなります。
資金移動データ登録確認で表示される資金移動手数料は確定前の仮手数料です。
資金移動データ送信確認で確定手数料が表示されます。

② **登録**をクリックしてください。

※ 資金移動データの登録を中止する場合は、**キャンセル**をクリックしてください。

➤ **手順 2 へ移行**

手順7 資金移動データの登録完了

トップ > 資金移動 > お取引

2017年01月25日 19時03分26秒

CIBMAN18

資金移動データ登録完了

資金移動データ選択 支払元口座選択 資金移動先口座選択 資金移動情報入力 資金移動データ登録確認 資金移動データ登録完了

資金移動データの登録が完了しました。
続けてデータの承認を行う場合は「続けて承認」ボタンを押してください。
登録したデータは、別途、承認・送信を行う必要があります。

画面印刷

データ情報

①→

状態	承認待
送信期限	2017年01月30日
承認者へのコメント	資金移動データ
登録日時	2017年01月25日 19時03分26秒
登録者	法人 太郎

資金移動内容

支払元口座

本店
普通 1111111
あいうえお

資金移動先口座

あいうえお銀行 かきくけこ支店
普通 2222222
あいうえお

即時指定

支払金額	100,000円	依頼人名	あいうえお
先方負担手数料	864円	EDI情報	EDI3333
資金移動金額	99,136円	コメント欄	取引履歴へのメモ書き。15文字
資金移動手数料	648円	資金移動指定日	2017年01月25日
支払金額合計	99,784円		

資金移動データ選択画面へ (2) (3)→

続けて承認 (1)→

画面印刷

トップ |

ページ上部へ

- ① 資金移動データの登録が完了されます。
データ情報の「状態」が「**承認待**」となっていることをご確認ください。

(1) 登録した 資金移動データ を承認する場合	1. 続けて承認 をクリックしてください。 ➤ 手順 8 へ遷移 ※承認権限がある場合にのみ表示されます。
(2) 資金移動データ を作成する場合	1. 資金移動データ選択画面へ をクリックしてください。 ➤ 手順 2 へ遷移
(3) 登録済の資金 移動データを 操作する場合	1. 資金移動データ選択画面へ をクリックしてください。 ➤ 手順 2 へ遷移

手順8 資金移動データの承認

トップ > 資金移動 > お取引

2017年01月25日 19時03分26秒

CIBMAP05

資金移動データ承認確認

資金移動データ選択 資金移動データ承認確認 資金移動データ承認完了

「承認」ボタンを押しますと以下の内容で承認されます。
よろしければ利用者確認暗証番号を入力して、「承認」ボタンを押してください。
承認したデータは、別途、送信を行う必要があります。

データ情報

①→

状態	承認待
送信期限	2017年01月25日 22時50分
承認者へのコメント	資金移動データ
登録日時	2017年01月10日 13時15分11秒
登録者	法人 太郎

資金移動情報

②→

支払元口座

本店
普通 1111111
あいうえお

資金移動先口座

あいうえお銀行 かきくけこ支店
普通 2222222
あいうえお

即時指定

支払金額	100,000円	依頼人名	あいうえお
先方負担手数料	864円	EDI情報	EDI3333
資金移動金額	99,136円	コメント欄	取引履歴へのメモ書き。15文字
資金移動手数料	648円	資金移動指定日	2017年01月25日
支払金額合計	99,784円		

利用者確認暗証番号の認証が必要です。お間違えないように入力してください。

③→

利用者確認暗証番号

必須

ソフトウェアキーボード

キャンセル

④→

承認

画面印刷

トップ |

ページ上部へ

- ① データ情報の「状態」が「**承認待**」となっていることをご確認ください。

- ② 「**支払元口座**」「**資金移動先口座**」「**資金移動金額**」に誤りがないことをご確認ください。

- ③ 利用者確認暗証番号をご入力ください。
※ 利用者確認暗証番号のご入力には、セキュリティ対策としてソフトウェアキーボードをご利用ください。
ソフトウェアキーボード をクリックすると、画面上にキーボードが表示され、入力が可能となります。

- ④ **承認** をクリックしてください。
➤ **手順 2 へ遷移**

手順 9 資金移動データの承認完了

トップ > 資金移動 > お取引 2017年01月25日 19時03分26秒 CIBMAP06

資金移動データ承認完了

資金移動データ承認完了
続けてデータの送信を行う場合は、「続けて送信」ボタンを押してください。

資金移動データ選択 資金移動データ承認確認 資金移動データ承認完了

データ情報

状態	送信待
送信期限	2017年01月25日
承認者へのコメント	資金移動データ
登録日時	2017年01月10日 13時15分11秒
登録者	法人 太郎
承認日時	2017年01月25日 19時03分26秒
承認者	法人 花子

資金移動情報

支払元口座	資金移動先口座
本店 普通 1111111 ▲79"79"07	あいうえ銀行 かきくけ支店 普通 2222222 ▲79"79"07

→ 押印指定

支払金額	100,000円	依頼人名	▲79"79"07
先方負担手数料	864円	EDI情報	EDI"3040
資金移動金額	99,136円	コメント欄	取引履歴へのメモ書き。15文字
資金移動手数料	648円	資金移動指定日	2017年01月25日
支払金額合計	99,784円		

資金移動データ選択画面へ (2) (3) →

続けて送信 (1) →

画面印刷

トップ | ▲ ページ上部へ

- ① 資金移動データの承認が完了されます。
データ情報の「状態」が「**送信待**」となっていることをご確認ください。

- | | |
|--------------------------------|--------------------------------------------------------------------------|
| (1) 登録した
資金移動データ
を送信する場合 | 1. 続けて送信 をクリックしてください。
➤ 手順 10 へ遷移
※送信権限がある場合に表示されます。 |
| (2) 資金移動データ
を作成する場合 | 1. 資金移動データ選択画面へ をクリックしてください。
➤ 手順 2 へ遷移 |
| (3) 登録済の資金
移動データを
操作する場合 | 1. 資金移動データ選択画面へ をクリックしてください。
➤ 手順 2 へ遷移 |

手順 10 資金移動データの送信確認

トップ > 資金移動 > お取引
2017年01月25日 19時03分26秒
CIBMAQ05

資金移動データ送信確認

資金移動データ選択 → 資金移動データ送信確認 → 資金移動データ送信完了

「送信」ボタンを押しますと以下の資金移動取引が行われます。
よろしければ利用者確認暗証番号を入力して、「送信」ボタンを押してください。

○ ご依頼の資金移動は01月27日のお取扱いとなります。

データ情報

① 状態	送信待
送信期限	2017年01月25日 22時50分
承認者へのコメント	資金移動データ
登録日時	2017年01月10日 13時15分11秒
登録者	法人 太郎
承認日時	2017年01月25日 19時03分26秒
承認者	法人 花子

資金移動内容

② 支払元口座	→	資金移動先口座	振込 振込指定
本店 普通 1111111 あいうえお		あいうえお銀行 かきくけご支店 普通 2222222 あいうえお	
支払金額	100,000円	依頼人名	あいうえお
先方負担手数料	864円	EDI情報	EDIの3桁
資金移動金額	99,136円	コメント欄	取引履歴へのメモ書き。15文字
資金移動手数料	648円	資金移動指定日	2017年01月25日
支払金額合計	99,784円	資金移動予定日	2017年01月27日 ○ ご依頼の資金移動は01月27日のお取扱いとなります。

☐ 資金移動予定日を確認しました。

利用者確認暗証番号の認証が必要です。お間違えないように入力してください。

③ 利用者確認暗証番号 半角英数字4～12桁

パスワード送信先アドレス 〇〇.co.jp

ワンタイムパスワード 半角数字6文字

④ メールワンタイムパスワード発行

戻る キャンセル 送信

トップ | ページ上部へ

① データ情報の「状態」が「**送信待**」となっていることをご確認ください。

② 「**支払元口座**」「**資金移動先口座**」「**支払金額**」等に誤りがないことをご確認ください。

ご確認ください

● 資金移動手数料に「先方負担」をご選択された場合の金額計算方法について

＜資金移動金額（実際に振り込まれる金額です）＞
支払金額 - 先方負担手数料
＜合計支払金額（口座より引き落とされる金額です）＞
資金移動金額 + 資金移動手数料

● 資金移動手数料に「当方負担」をご選択された場合の金額計算方法について

先方負担手数料が「0円」となるため、支払金額と資金移動金額は同じとなります。

③ 利用者確認暗証番号をご入力ください。

※ 利用者確認暗証番号のご入力には、セキュリティ対策としてソフトウェアキーボードをご利用ください。
ソフトウェアキーボードをクリックすると、画面上にキーボードが表示され、入力が可能となります。

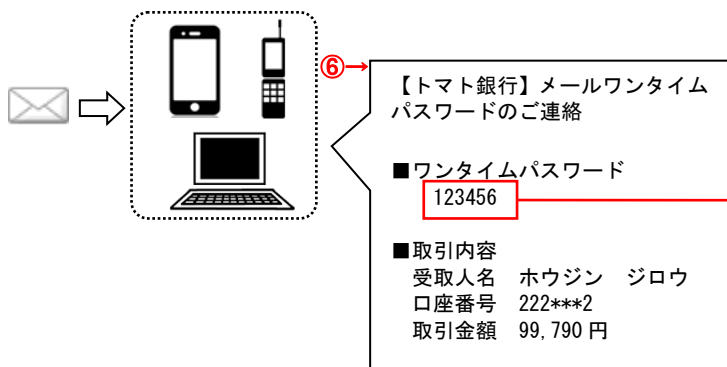
④ **メールワンタイムパスワード発行**をクリックしてください。

ご注意ください

既に同一振込情報
（「資金移動指定日または予定日」「支払元口座」「資金移動先口座情報」「資金移動金額」）が存在する場合は、二重振替警告メッセージが表示されます。
送信内容をご確認後、**送信**をクリックしてください。



- ⑤ 新規ウィンドウにワンタイムパスワードを送信した旨のメッセージが表示されるとともに、パスワード送信先アドレスにワンタイムパスワード、および取引内容を記載したメールが送信されます。



- ⑥ 受信したメールをご確認ください。

トップ > 資金移動 > お取引

2017年01月25日 19時03分26秒 CIBMAQ05

資金移動データ送信確認

資金移動データ選択 → 資金移動データ送信確認 → 資金移動データ送信完了

「送信」ボタンを押しますと以下の資金移動取引が行われます。よろしければ利用者確認暗証番号を入力して、「送信」ボタンを押してください。

データ情報

状態: 送信待

利用者確認暗証番号の認証が必要です。お間違えないように入力してください。

利用者確認暗証番号 半角英数字4～12桁

ソフトウェアキーボード

パスワード送信先アドレス メールワンタイムパスワード発行

ワンタイムパスワード 半角数字6桁

⑦

⑧

キャンセル

トップ | ページ上部へ

- ⑦ 受信したメールに記載のワンタイムパスワードをご入力ください。

- ⑧ **送信**をクリックしてください。
➤ 手順2へ遷移

手順 11 資金移動データの送信完了

①

②

資金移動データ送信完了

資金移動データ送信完了

資金移動取引が完了しました。

ご依頼の資金移動は01月27日のお取扱いとなります。

データ情報

受付番号	025210PUMPC15GJ
送信者	法人 次郎
送信日時	2017年01月22日 22時50分24秒
状態	正常終了
承認者へのコメント	資金移動データ
登録日時	2017年01月10日 13時15分11秒
登録者	法人 太郎
承認日時	2017年01月25日 19時03分26秒
承認者	法人 次郎

資金移動内容

支払元口座	本店 普通 1111111 あいうえお	資金移動先口座	あいうえお銀行 かきくけこ支店 普通 2222222 あいうえお
支払金額	100,000円	依頼人名	あいうえお
先方負担手数料	864円	EDI情報	EDIの3桁
資金移動金額	99,136円	コメント欄	取引履歴へのメモ書き。15文字
資金移動手数料	648円	資金移動指定日	2017年01月25日
支払金額合計	99,784円	資金移動予定日	2017年01月27日

都度指定先口座登録

都度指定の資金移動先口座を登録する場合は、「都度指定先口座登録」ボタンを押し③が。

資金移動データ選択画面へ

- ① データ情報の「状態」が「**正常終了**」であることをご確認ください。資金移動取引が正常に完了しました。
万が一「状態」にてエラーが表示されている場合は、ヘルプデスクまでお問い合わせください。
※ 印刷される場合は、**画面印刷**をクリックいただくか、ご利用ブラウザの印刷機能をご利用ください。
- ② 引き続き資金移動を行う場合は、**資金移動データ選択画面へ**をクリックしてください。
➤ **手順 2 へ遷移**
- ③ 今回取引の資金移動先口座を都度指定先の口座へ登録されたい場合は、**都度指定先口座登録**をクリックしてください。

手順 12 振込データの削除

①

②

資金移動データ削除確認

資金移動データの削除を行います。
内容を確認し、「削除」ボタンを押してください。
データを削除しない場合は、「キャンセル」ボタンを押してください。

データ情報

状態	送信待
送信期限	2017年01月31日
承認者へのコメント	資金移動データ
登録日時	2017年01月25日 10時20分55秒
登録者	法人 太郎
承認日時	2017年01月25日 19時03分26秒
承認者	法人 花子

資金移動内容

支払元口座	本店 普通 1111111 あいうえお	資金移動先口座	あいうえお銀行 かきくけこ支店 普通 2222222 あいうえお
支払金額	100,000円	依頼人名	あいうえお
先方負担手数料	864円	EDI情報	EDIの3桁
資金移動金額	99,136円	コメント欄	取引履歴へのメモ書き。15文字
資金移動手数料	648円	資金移動指定日	2017年01月25日
支払金額合計	99,784円		

キャンセル

削除

登録権限の利用者でログインし **資金移動** ⇒ **お取引** 資金移動データ選択画面で **削除** をクリックしてください

- ① 「支払元口座」「資金移動先口座」「資金移動金額」等が表示されますので内容に誤りがないことをご確認ください。
- ② **削除**をクリックしてください。
➤ **手順 2 へ遷移**